

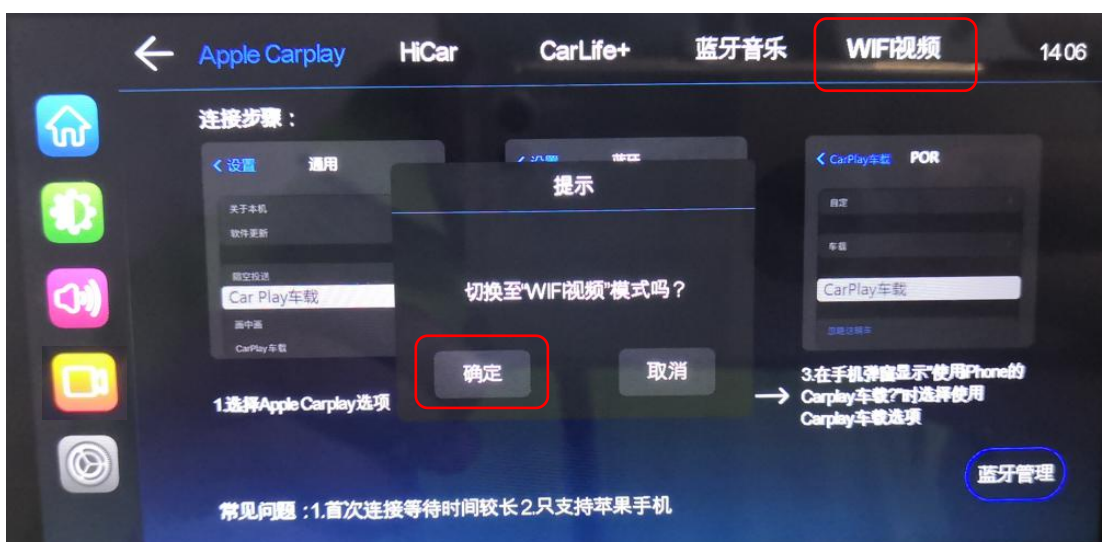


M2 记录仪文件导出到苹果手机本地操作指引

1. 从 M2 屏幕点进“手机互联”-“WIFI 视频”，



如手机已投屏，请先退出当前投屏连接，再点“WIFI 视频”。





BREAK OUT
突破者



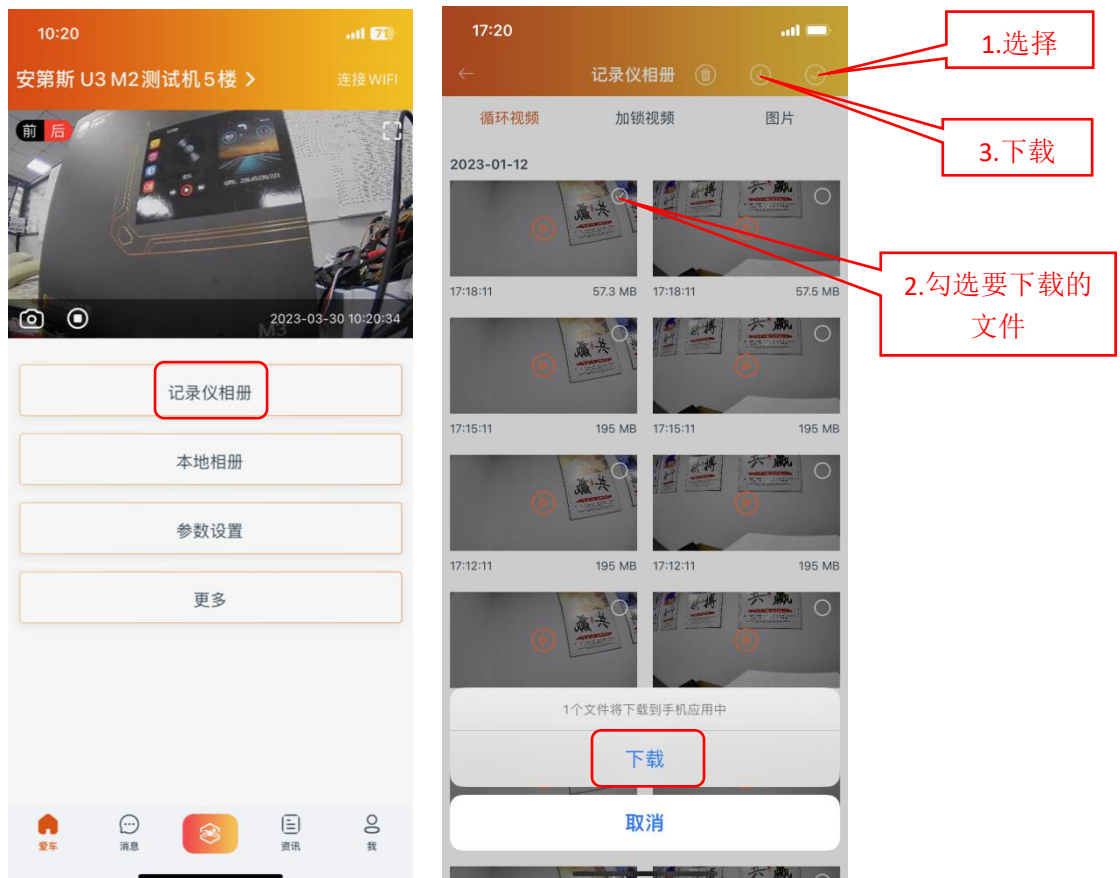
2. 打开手机“突破者”APP，登录并选好对应的 M2 设备。



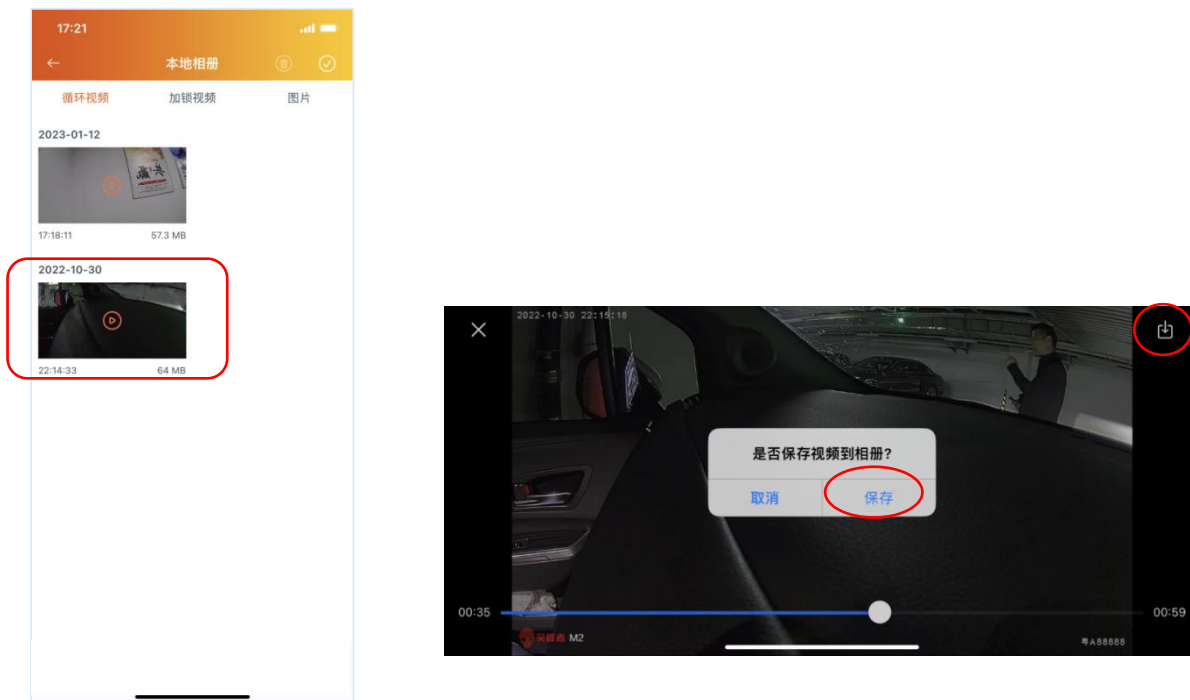
3. 按第 1 点最后一图提示的 WIFI 名称和密码，连接 M2 的 WIFI，然后返回突破者 APP。



4. 接上一步骤回到突破者/滴滴拍客/摄像机页面，点进记录仪文件，按需要点抓拍的“照片”/一直在录像的“循环”文件/抓拍的视频（事件），这里以下载循环文件举例，选好对应时间（文件左下角）里的文件，选“下载”。



5. 下载结束回到主页，点“本地相册”，可看到刚才下载的文件，可点进查看和保存到手机本地相册。



6. 回到手机主页面“图片”，点进“最近项目”，保存好的视频文件就在这里面。

